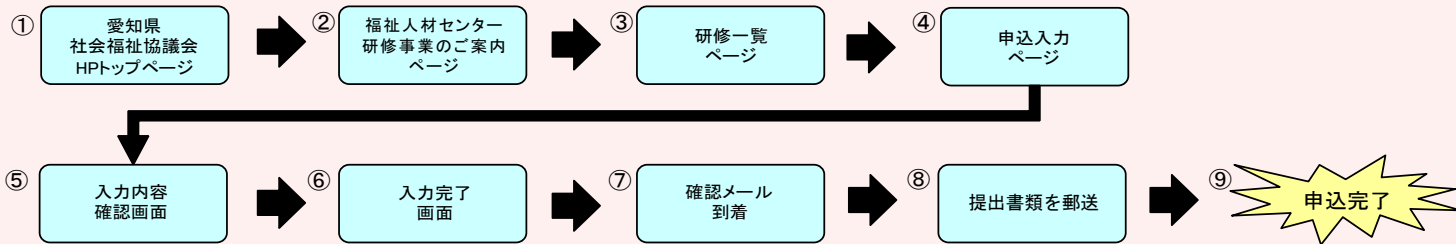


申し込みの流れ



申込方法

①愛知県社会福祉協議会 HP トップページ

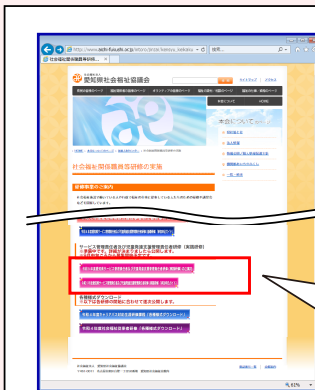
<https://www.aichi-fukushi.or.jp/>



「研修のご案内」をクリック



②福祉人材センター研修事業のご案内ページ

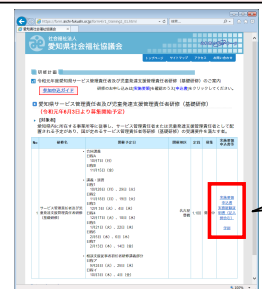


「令和5年度愛知県サービス管理責任者及び児童発達支援管理責任者研修(実践研修)のご案内」をクリック

社会福祉施設で働いている人や行政で福祉の仕事に就いている人たちの研修や講習会などを開催しています。
以下のボタンから研修一覧をご確認のうえお申込みください。

令和5年度愛知県サービス管理責任者及び児童発達支援管理責任者研修(実践研修)のご案内
令和5年度愛知県サービス管理責任者及び児童発達支援管理責任者研修(実践研修)「参加申込ガイド」

③研修一覧ページ



申込内容を確認し、「申込書」をクリック

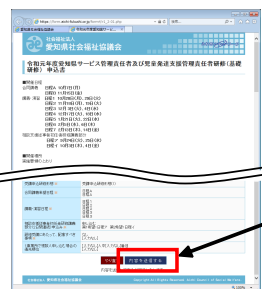


④申込入力ページ



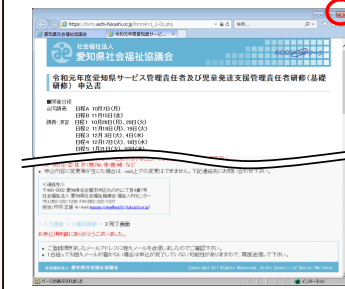
必須項目を入力し、画面下部の「確認画面へ」をクリック

⑤入力内容確認画面



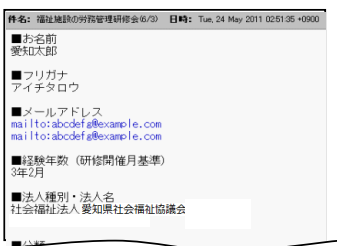
入力した内容に間違いがないことを確認し、「内容を送信する」をクリック

⑥入力完了画面



この画面が出たら申込内容送信完了です。
画面右上の×ボタンをクリックし、ウィンドウを閉じます。

⑦確認メール到着



※上記は、確認メールのサンプルです。

⑧提出書類を提出

⑨申込完了

※受講を確定するものではありません。定員を超過した際に、受講いただけない場合があります。
※受講の可否については、申込者(団体、法人、事業所等)あてに通知します。